

EP.381
N17

VERKORT OVERZICHT ZIEKTEVERZUIM 1973

verzuimstatistiek NIPG/TNO


mei 1974

© TNO – All rights reserved

Voor de rechten en verplichtingen van de opdrachtgever met betrekking tot de inhoud van dit rapport wordt verwezen naar de Algemene Voorwaarden van TNO.


Niets uit deze uitgave mag worden verveelvoudigd, openbaar gemaakt, en/of verspreid op welke wijze dan ook, zonder voorafgaande schriftelijke toestemming van TNO.

16/8/74



i n h o u d

	blz.
Inleiding en toelichting	5
Codenummer, bedrijfsnaam en vestigingsplaats	7
Verzuimcijfers per bedrijfsgroep over 13 perioden van vier weken in 1973	27
Verzuimcijfers algemeen totaal over 13 perioden van vier weken in 1973 .	34
Grafieken per bedrijfsgroep (en als algemeen-totaal) over 13 perioden van vier weken in 1973	35
Verzuimcijfers over 1973 per bedrijfsgroep en als niet-administratief, gemengd en administratief totaal	45



INLEIDING EN TOELICHTING

Het verzuim in 1973 geeft ten opzichte van voorgaande jaren voor vrijwel alle berekende uitkomsten een duidelijk waarneembare stijging te zien. Zowel de frequentie als de gemiddelde duur per verzuimgeval namen in omvang toe, hetgeen zijn neerslag vond in een nog sterkere toename van het verzuimpromillage. ZM steeg van 76 in de jaren 1970, 1971 en 1972 naar 83 in 1973, terwijl ZV toenam van gemiddeld 88 in de drie voorafgaande jaren tot 101 in het verslagjaar. Per persoon berekend was de gemiddelde verzuimduur in 1973 voor het mannelijk personeel gemiddeld 30 kalenderdagen en voor het vrouwelijk personeel gemiddeld 37 dagen. In 1972 was dit resp. 28 en 33 dagen.

In onderstaande tabel wordt het verzuimpromillage per periode van vier weken in 1973 vergeleken met het gemiddelde promillage uit de vijf voorafgaande jaren.

periode	ZM in 1973	gem. ZM '68-'72	verschil	ZM in 1973	gem. ZM '68-'72	verschil
1	99	96	+ 3	123	106	+17
2	87	90	- 3	103	95	+ 8
3	86	84	+ 2	105	91	+14
4	86	74	+12	104	80	+24
5	79	67	+12	95	73	+22
6	76	67	+ 9	93	76	+17
7	73	63	+10	86	69	+17
8	68	59	+ 9	81	63	+18
9	76	68	+ 8	91	77	+14
10	83	73	+10	104	82	+22
11	91	77	+14	112	86	+26
12	88	80	+ 8	107	86	+21
13	84	83	- 1	101	92	+ 9
totaal	75	83	+ 8	83	101	+18

Vooraf bij de mannelijke werknemers is duidelijk te zien dat de stijging zich rond het begin van het tweede kwartaal ging aftekenen, waarbij aan het begin van het vierde kwartaal een hoogtepunt werd bereikt, gevolgd door een opvallende daling, die later (uit gegevens over begin 1974) bleek van tijdelijke aard te zijn. Het relatief lage verzuim in de laatste periode is op zichzelf niet zo verwonderlijk. Een tijdvak met veel extra vrije dagen gaat meestal samen met een periode van laag verzuim. Eventuele oorzaken, die tot de opmerkelijke stijging, die zich vanaf het begin van het voorjaar openbaarde, hebben geleid zullen minder eenvoudig te achterhalen zijn.

In het vorige jaarverslag werd melding gemaakt van wijzigingen in de bedrijfsgroep Technische Apparaten, die samenhangen met een nieuwe CAO. In de bedrijfsgroep Metaal deed zich eigenlijk al vanaf medio 1967 bij een steeds in omvang toenemend aantal bedrijven een zelfde situatie voor. In veel gevallen konden de deelnemers alleen nog informatie verstrekken over het voltallige personeel, wat de onderlinge vergelijkbaarheid binnen deze bedrijfsgroep in ernstige mate verstoort. Een enquête onder alle betrokkenen wees uit dat een grote meerderheid zich uitsprak voor gecombineerde verzuimgegevens van arbeiders en beambten samen. Ook bleken er nog deelnemers te zijn die uitsluitend over hun fabriekspersoneel gegevens wilden verstrekken.

De bedrijfsgroep Metaal werd met ingang van 1973 gesplitst in de volgende groepen:

- 12 Metaal totaalpersoneel
- 13 Metaal fabrieksarbeiders zonder overig personeel
- 14 Metaal fabrieksarbeiders naast overig personeel
- 15 Metaal overig personeel.

Als gevolg van deze herindeling kwamen ook alle bij de oorspronkelijke bedrijfs-groep Metaal betrokken codenummers in de groep Bedrijfsadministratie te vervallen. De bijbehorende gegevens werden ondergebracht in groep 15 Metaal overig personeel of gingen deel uitmaken van de nieuwe bedrijfsgroep 12 Metaal totaalpersoneel. Om enige aansluiting te vinden bij het voorgaande leek het nuttig de uitkomsten over 1972 van de inzendingen uit de oorspronkelijke groep Metaal, waarvan bekend was dat zij op het totaalpersoneel betrekking hadden, te berekenen en te vergelijken met die over 1973 van de groep Metaal totaalpersoneel. Deze zijn als volgt:

jaar	BM	AM	ZM	GZM	SM	BV	AV	ZV	GZV	SV
1972	1775	1766	85	18	39974	2764	2745	95	15	2370
1973	1819	1829	92	18	67889	2656	2682	105	14	3870

Aan de personeelssterkte is duidelijk te zien dat het verstrekken van gegevens over totaalpersoneel in de Metaalgroep ook in 1973 toegenomen is.

De bladzijden 7 t/m 16 met codenummer, bedrijfsnaam en vestigingsplaats zijn afkomstig van de deelnemerslijst uit april 1973. Zij betreffen slechts de 480 inzendingen waarvan de jaarcijfers gepubliceerd zijn op blz. 17 t/m 26. Het criterium dat over tenminste 40 weken gegevens beschikbaar moesten zijn bleef gehandhaafd. 40 t/m 51 weken ondergingen een correctie tot 52 weken.

Ook nu zijn de groepen 70 t/m 78 (Sociale Werkvoorziening) als laatste genoemd. De verzuimcijfers per bedrijfsgroep over 13 perioden van vier weken zijn op blz. 27 t/m 34 in tabelvorm en op blz. 35, 37, 39 en 41 grafisch weergegeven. De indeling naar periode was als volgt:

periode			
1	31 december 1972	t/m	27 januari 1973
2	28 januari 1973	t/m	24 februari
3	25 februari	t/m	24 maart
4	25 maart	t/m	21 april
5	22 april	t/m	19 mei
6	20 mei	t/m	16 juni
7	17 juni	t/m	14 juli
8	15 juli	t/m	11 augustus
9	12 augustus	t/m	8 september
10	9 september	t/m	6 oktober
11	7 oktober	t/m	3 november
12	4 november	t/m	1 december
13	2 december	t/m	29 december 1973

De bladzijden 43 en 44 bevatten verzuimcijfers per provincie onderverdeeld naar niet-administratief, gemengd en administratief personeel. Een zelfde onderverdeling werd aangehouden bij de totalen die de jaarcijfers per bedrijfsgroep, die op blz. 45 vermeld staan afsluiten.

In de verkorte oplage ontbreken ook ditmaal de bladzijden 17 t/m 26 en 43 t/m 44.

De in dit jaarverslag opgenomen afkortingen zijn als volgt gedefinieerd:

BM/BV	=	aantal verzuimmeldingen per 1000 mannen/vrouwen in 4 of 52 weken
AM/AV	=	aantal herstelmeldingen per 1000 mannen/vrouwen in 4 of 52 weken
ZM/ZV	=	aantal verzuimde dagen per 1000 mandagen bij mannen/vrouwen [= 10X het verzuimpercentage]
GZM/GZV	=	gemiddelde verzuimduur per verzuimgeval in (kalender) dagen bij mannen/vrouwen
SVM/SV	=	schatting van de gemiddelde verzuimduur per verzuimgeval in (kalender)dagen bij mannen/vrouwen
SM/SV	=	gemiddelde personeelssterkte bij mannen/vrouwen

CODENUMMER, BEDRIJFSNAAM EN VESTIGINGSPLAATS

10

SCHEEPSBOUW

001	N.V. Koninklijke Maatschappij "De Schelde"	Vlissingen
002	De Rotterdamsche Droogdok Maatschappij B.V.	Rotterdam
003	Dok- en Werfmaatschappij Wilton-Fijenoord B.V.	Schiedam
004	IHC Gusto B.V.	Schiedam
005	Machinefabriek en Scheepswerf van P. Smit Jr B.V.	Rotterdam
006	N.V. Scheepswerf en Machinefabriek "De Biesbosch-Dordrecht"	Dordrecht
008	IHC Smit B.V.	Kinderdijk
010	B.V. Scheepswerf en Machinefabriek "De Liesbosch"	Jutphaas
012	IHC Verschure B.V.	Amsterdam
013	Nederlandsche Dok- en Scheepsbouw Maatschappij v.o.f.	Amsterdam
014	Amsterdamsche Droogdok-Maatschappij N.V.	Amsterdam
015	Rijkswerf Willemsoord	Den Helder
017	Van der Giessen-De Noord N.V.	Krimpen a/d IJ.
020	D. van de Wetering	Rotterdam
021	Boele 's Scheepswerven en Machinefabriek B.V.	Bolnes

11

TECHNISCHE APPARATEN

001	N.V. Philips' Gloeilampenfabrieken	Eindhoven
002	Metaaldraadlampenfabriek "Volt" B.V.	Tilburg
003	Pope's Draad- en Lampenfabrieken B.V.	Venlo
005	B.V. Philips' Telecommunicatie Industrie	Den Haag
006	B.V. Philips' Electrologica IGPA	Den Haag
007	Spoorweg Sein Industrie en Van der Heem Electronics	Den Haag
008	B.V. Splendor Gloeilampenfabrieken	Nijmegen
009	N.V. Philips' Telecommunicatie Industrie	Amersfoort
017	Polygram B.V.	Baarn
018	N.V. Philips' Montage Ateliers	Doetinchem
020	N.V. Philips' Electronenbuizenfabrieken	Heerlen
021	N.V. Philips' HIG Elcoma	Nijmegen
022	N.V. Philips' Fabrieken	Roermond
023	N.V. Philips' Fabrieken	Roosendaal
024	N.V. Philips' Electronenbuizenfabrieken	Sittard
026	N.V. Philips' Apparatenfabrieken	Zwolle
030	N.V. Philips' Telecommunicatie Industrie	Hilversum
031	N.V. Philips' Telecommunicatie Industrie	Huizen
035	N.V. Philips' Telecommunicatie Industrie	Hoorn
036	N.V. Philips' Huishoudelijke Apparaten	Groningen
044	N.V. Philips' Fabrieken	Oss
045	N.V. Eminent	Bodegraven
046	Pope's Draad- en Lampenfabrieken B.V.	Helden
127	Smit Nijmegen Electrotechnische Fabrieken B.V.	Nijmegen
134	Koninklijke Fabriek Inventum N.V.	Bilthoven
137	De Vitrite Fabriek B.V.	Middelburg
139	B.V. Fabriek van Elektrische Apparaten v/h F. Hazemeyer en Co	Hengelo
527	Smit Nijmegen Electrotechnische Fabrieken B.V.	Nijmegen
537	De Vitrite Fabriek B.V.	Middelburg
539	B.V. Fabriek van Elektrische Apparaten v/h F. Hazemeyer en Co	Hengelo

12

METAAL TOTAALPERSONEEL

002	"De Cirkel" B.V.	Halfweg
005	Van Leer's Vatenfabrieken N.V.	Hoogvliet
006	B. van Leer's Vatenfabrieken N.V.	Amsterdam
007	Van Leer's Vatenfabrieken N.V.	Vreeland

CODENUMMER, BEDRIJFSNAAM EN VESTIGINGSPLAATS

012	Tomado B.V. Fabriek van Metaalwaren	Zwijndrecht
020	Bammens B.V.	Maarssen
023	Koninklijke Fabriek F.W. Braat N.V.	Delft
027	Cincinnati-Milacron N.V.	Vlaardingen
028	S.K.F. Kogellagerindustrie B.V.	Veenendaal
029	Tomado B.V. Fabriek van Metaalwaren	Etten-Leur
033	Remington Rand N.V.	Den Bosch
034	Thomassen en Drijver-Verblifa N.V.	Hoogeveen
035	Thomassen en Drijver-Verblifa N.V.	Oss
038	Stenman Holland B.V.	Veenendaal
040	Thomassen en Drijver-Verblifa N.V.	Leeuwarden
042	Thomassen en Drijver-Verblifa N.V.	Doesburg
045	Metaalwarenfabriek Pielkenrood B.V.	Zaandijk
048	Van Leer's Vatenfabrieken N.V.	Botlek
049	Van Leer's Vatenfabrieken N.V.	Utrecht
050	Thomassen en Drijver-Verblifa N.V. Productie bedrijf	Deventer
051	Thomassen en Drijver-Verblifa N.V. VIM/service	Deventer
052	Thomassen en Drijver-Verblifa N.V. Tedeco	Deventer
053	Thomassen en Drijver-Verblifa N.V. Hoofdkantoor	Deventer
055	Marko N.V.	Veendam
056	Van der Mark N.V.	Veendam
057	Alewijnse Electrotechniek B.V.	Nijmegen
059	N.V. Yoshida Nederland	Sneek
060	N.V. Nederlandsche Maatschappij van Kogellagers S.K.F.	Veenendaal
061	Van Leer Nederland N.V.	Amsterdam
062	Van Leer's Vatenfabrieken N.V.	Amstelveen
105	"Fokker-VFW" B.V.	Amsterdam
112	N.V. Nederlandse Spoorwegen	Amersfoort
114	N.V. Nederlandse Spoorwegen	Tilburg
115	N.V. Nederlandse Spoorwegen	Haarlem
125	De Vries Robbé en Co N.V.	Gorinchem
135	Avio-Fokker Ypenburg	Rijswijk
137	Metaalbedrijf Rademakers N.V.	Rotterdam
149	"Fokker-VFW" B.V.	Papendrecht
203	Heemaf B.V.	Hengelo
212	G. Dijkers en Co N.V.	Hengelo
216	N.V. Gerfa Gereedschappenfabriek	Apeldoorn
222	N.V. Machinefabriek "Breda" v/h Backer en Rueb	Breda
223	Metallurgisch Bedrijf Rouppe van der Voort B.V.	Den Bosch
231	Pechiney Nederland N.V.	Vlissingen
232	Grasso-Nami N.V.	Nijmegen
233	B.V. Machinefabriek H.H. Drent	Eerbeek
303	NKF Staal B.V.	Alblasserdam
304	NKF Kabel N.V.	Delft
305	Hoogovens B.V.	IJmuiden
309	Gieterij Doesburg N.V.	Doesburg
320	Lips' B.V.	Drunen
327	Aluminium Delfzijl B.V.	Delfzijl
328	AMP Holland N.V.	Den Bosch
329	M. Duintjer en Zonen N.V.	Wildervank
330	AGA	Nuth
501	Stork-Werkspoor Gieterijen	Utrecht
510	Werkspoor-Amsterdam N.V.	Amsterdam
511	Stork Werkspoor Diesel Zwolle	Zwolle
512	Stork Werkspoor Diesel Amsterdam	Amsterdam
513	Fysisch Dynamisch Onderzoek	Amsterdam
520	Koninklijke Machinefabriek Stork N.V.	Hengelo

CODENUMMER, BEDRIJFSNAAM EN VESTIGINGSPLAATS

521	Stork-Assen N.V.	Assen
522	Werkspoor-Sneek	Sneek
523	B.V. Machinefabriek en IJzergieterij "Holland-Bergen op Zoom"	Bergen op Zoom
530	Stork-Amsterdam B.V.	Amstelveen
531	Stork-Apparatenbouw B.V.	Amsterdam
532	Stork-Plaatwellerij N.V.	Velsen
533	Stork-Boxmeer N.V.	Boxmeer
534	Stork-Dongen N.V.	Dongen
535	Stork-Friesland N.V.	Gorredijk
537	Stork-Vultechniek B.V.	Utrecht
538	Stork-Vultechniek B.V.	Elst
539	Stork-Kerkrade B.V.	Kerkrade
540	Stork Screens	Boxmeer
541	Stork-Friesland N.V.	Grouw
550	Werf Conrad en Stork Hijsch N.V.	Haarlem
551	Stork-Hensen Kranen B.V.	Rotterdam
552	N.V. Machinefabriek Stork-Jaffa	Utrecht
553	B.V. Weegwerktuigenfabriek Alfa	Bladel
560	Bronswerk B.V.	Amersfoort
561	Bronswerk Apparatenbouw N.V.	Nijkerk
562	Bronswerk Apfa	Utrecht
563	Bronswerk Structural N.V.	Utrecht
570	Wescon Nederland B.V.	Utrecht
571	Pijpleidingbedrijf M.S. Fockens N.V.	Hoogezand
572	Wescon International B.V.	Utrecht
581	N.V. Ingenieurs en Projectenbureau Alpha Engineering	Beverwijk
590	Verenigde Machinefabrieken N.V. VMF Stafbureau	Amsterdam

13 METAAL FABRIEKSPERSONEEL ZONDER OVERIG PERSONEEL

039	Emaillierfabriek Ferro N.V.	Terborg
130	Van Doorne's Automobielfabrieken N.V.	Eindhoven
141	N.V. Nederlandsche Ford Automobielfabriek	Amsterdam
142	Boxal Nederland B.V.	Veenendaal
143	Gränges Essem v/h Svenska	Zutphen
217	Ambac B.V.	Breda
226	De Nederlandsche Kroonkurk Maatschappij B.V.	Rotterdam
315	Pelgrim N.V. Kook- en verwarmingsapparaten	Gaanderen
317	Aluminium Industrie Vaassen N.V.	Vaassen

14 METAAL FABRIEKSPERSONEEL NAAST OVERIG PERSONEEL

001	Lips' Brandkastenfabrieken N.V. en Lips' Slotenfabrieken N.V.	Dordrecht
003	Gispen's Fabriek voor Metaalbewerking B.V.	Culemborg
004	Meterfabriek "Dordrecht"	Dordrecht
031	Singer B.V.	Nijmegen
064	Honeywell B.V.	Emmen
102	Hollandsche Constructiewerkplaatsen B.V.	Leiden
103	N.V. Nederlandsche Electrolasch Maatschappij	Leiden
136	Nicholson File Nederland B.V.	Den Bosch
139	Bewapeningswerkplaatsen der Marine	Den Helder
145	Van Straaten-Schindler Liften N.V.	Den Haag
146	Van Swaay Airconditioning N.V.	Den Haag
148	Saab-Scania Nederland N.V.	Zwolle
201	B.V. Electromotorenfabriek "Dordt"	Dordrecht
228	P. van Leeuwen Jr's Buizenhandel B.V.	Zwijndrecht
229	Grasso's Koninklijke Machinefabrieken N.V.	Den Bosch

CODENUMMER, BEDRIJFSNAAM EN VESTIGINGSPLAATS

230	Wiener en Co B.V.	Amsterdam
311	Nederlandsche IJzergieterij Vulcanus N.V.	Doetinchem
15	METAAL OVERIG PERSONEEL	
001	Lips' Brandkastenfabrieken N.V. en Lips' Slotenfabrieken N.V.	Dordrecht
003	Gispens' Fabriek voor Metaalbewerking B.V.	Culemborg
004	Meterfabriek "Dordrecht"	Dordrecht
021	N.V. Rotterdamsche Electriciteits Mij v/h H. Croon en Co	Rotterdam
031	Singer B.V.	Nijmegen
064	Honeywell B.V.	Emmen
102	Hollandsche Constructiewerkplaatsen B.V.	Leiden
103	N.V. Nederlandsche Electrolasch Maatschappij	Leiden
136	Nicholson File Nederland B.V.	Den Bosch
139	Bewapeningswerkplaatsen der Marine	Den Helder
145	Van Straaten-Schindler Liften N.V.	Den Haag
146	Van Swaay Airconditioning N.V.	Den Haag
148	Saab-Scania Nederland N.V.	Zwolle
201	B.V. Electromotorenfabriek "Dordt"	Dordrecht
228	P. van Leeuwen Jr's Buizenhandel B.V.	Zwijndrecht
229	Grasso's Koninklijke Machinefabrieken N.V.	Den Bosch
230	Wiener en Co B.V.	Amsterdam
19	GEMEENTE BEDRIJVEN	
004	N.V. Electriciteits-Maatschappij IJsselcentrale	Zwolle
005	Waterleiding Maatschappij "Overijssel" N.V.	Zwolle
010	G.E.V.U. (Electriciteitsbedrijf)	Utrecht
011	G.E.V.U. (Gasbedrijf)	Utrecht
012	Gemeentelijk Energiebedrijf Haarlem	Haarlem
021	N.V. Electriciteits-Maatschappij IJsselcentrale	Hengelo
026	Gemeente-Energiebedrijf Rotterdam	Rotterdam
027	Gemeentebedrijven Eindhoven	Eindhoven
032	Energiebedrijven Tilburg	Tilburg
034	N.V. Waterleiding Maatschappij "Gelderland"	Velp
036	N.V. Provinciaal Waterleidingbedrijf van Noord-Holland	Bloemendaal
037	Stichting Centrale Woningzorg	Amersfoort
038	N.V. Provinciale Zeeuwse Energie Maatschappij	Middelburg
21	RAYON- EN SYNTHETISCHE GARENS	
012	Enka Glanzstoff B.V. (fabriek I)	Arnhem
013	Enka Glanzstoff B.V.	Ede
015	Enka Glanzstoff B.V. Research	Arnhem
016	Enka Glanzstoff B.V.	Emmen
017	Enka Glanzstoff B.V.	Breda
018	Enka Glanzstoff B.V.	Emmercompascuum
019	Enka Glanzstoff B.V. (fabriek II)	Arnhem
025	Enka Glanzstoff B.V.	Steenbergen
22	TEXTIEL	
005	Koninklijke AaBe B.V. Wollenstoffen- en Wollendeckenfabrieken	Tilburg
008	Gamma Holding N.V.	Helmond
009	Diddens en Van Asten B.V. Textielfabrieken	Helmond
010	Koninklijke Textielfabrieken J.A. Raymakers en Co N.V.	Helmond
011	Hatema B.V.	Helmond

CODENUMMER, BEDRIJFSNAAM EN VESTIGINGSPLAATS

015	P. Clos en Leembruggen B.V.	Leiden
022	Verenigde Nederlandse Tapijtindustrie N.V.	Hilversum
030	Palthe 's Textielveredelingsbedrijven N.V.	Almelo
038	N.V. Katoenspinnerij Bamshoeve	Enschede
040	B.V. Enschedese Spinnerij "Tubantia"	Enschede
044	Koninklijke Veenendaalsche Stoomspinnerij en Weverij N.V.	Veenendaal
045	N.V. Sajet- en Vijfschachtfabriek v/h Wed. D.S. van Schuppen en Zn	Veenendaal
048	Koninklijke Nederlandsche Katoenspinnerij N.V.	Hengelo
052	N.V. Hollandia Wol- en Kousenfabrieken v/h Gebr. Van Leeuwen	Veenendaal
054	Weverij De Ploeg N.V.	Bergeijk
055	Carolan (Holland) N.V.	Veenendaal
058	De Haes Holland B.V.	Eindhoven
060	Jersey Fabrieken Kerssemakers B.V.	Beek en Donk
067	N.V. Katoenspinnerij Bamshoeve	Leek
070	Texoprint B.V.	Enschede
071	Textielindustrie Andex B.V.	Heerlen

29

PAPIER

006	Koninklijke Nederlandsche Papierfabriek N.V.	Maastricht
011	N.V. Cartonfabriek Beukema en Co	Hoogezand
012	Van Gelder Papier	Leeuwarden
013	Van Gelder Papier	Renkum
014	Van Gelder Papier	Apeldoorn
015	Van Gelder Papier Hoofdkantoor	Amsterdam
016	Van Gelder Papier	Velsen
017	Van Gelder Papier	Wormer
018	Van Gelder Papier	Rotterdam
019	A.E. Ruys en Co N.V.	Haarlem
021	Van Gelder Papier	Arnhem
022	Van Gelder Papier	Franeker
023	Van Gelder Papier	Wapenveld
024	Van Gelder Papier	Westzaan

30

LEVENS MIDDELEN

001	Honig N.V.	Koog a/d Zaan
002	Honig Merkartikelen N.V.	Nijmegen
003	P. de Gruyter en Zoon B.V.	Den Bosch
006	N.V. "Victoria" Biscuit- en Chocoladefabriek	Dordrecht
009	Cacao- en Chocoladefabrieken Bensdorp N.V.	Bussum
010	Wessanen's Koninklijke Fabrieken N.V.	Wormerveer
013	Coöperatieve Condensfabriek "Friesland"	Leeuwarden
014	Zwanenberg's Fabrieken B.V.	Oss
015	N.V. H. Hartog's Fabrieken	Oss
017	Unimills B.V.	Zwijndrecht
019	Koninklijke Fabrieken T. Duyvis Jz B.V.	Koog a/d Zaan
020	Van den Bergh's en Jurgens' Fabrieken B.V.	Rotterdam
021	N.V. Centrale Suiker Maatschappij	Amsterdam
022	Heineken Brouwerijen B.V.	Amsterdam
023	Heineken Brouwerijen B.V.	Rotterdam
024	N.V. Meelfabrieken der Nederlandse Bakkerijen	Rotterdam
025	Koninklijke Bedrijven Theodorus Niemeyer B.V.	Groningen
028	Koninklijke Verkade Fabrieken B.V.	Zaandam
029	Ritmeester Sigarenfabrieken N.V.	Veenendaal
030	Panter Sigarenfabrieken N.V.	Veenendaal
034	Schimmelpenninck Sigarenfabriek N.V.	Wageningen

CODENUMMER, BEDRIJFSNAAM EN VESTIGINGSPLAATS

035	Heineken Brouwerijen B.V.	Den Bosch
036	Verenigde Mengvoederfabrieken Koudijs N.V.	Den Bosch
038	Nestlé N.V.	Amsterdam
040	Suiker Unie	Dinteloord
041	N.V. Bierbrouwerij "De Drie Hoefijzers"	Breda
042	Mars Chocoladefabriek B.V.	Veghel
043	Sigarettenfabriek Ed. Laurens N.V.	Den Haag
044	N.V. Exportcentrale "Boxtel"	Boxtel
045	Homburg N.V.	Cuyk
046	Lucas Aardenburg B.V.	Hoogeveen
048	Calvé-De Betuwe B.V.	Delft
049	B.V. Bakhuis' Vleeschwaren- en Conservenfabrieken "Olba"	Olst
050	Exportslachterij Udemá B.V.	Gieten
052	Van Breugel's Fabrieken N.V.	Barneveld
053	Koninklijke Mij "De Betuwe" N.V.	Tiel
054	Amstel Brouwerij N.V.	Amsterdam
055	Vrumona B.V.	Bunnik
056	Hendrix' Voeders N.V.	Boxmeer
057	Mengvoeder U.T.-Delfia B.V.	Akkrum
058	Mengvoeder U.T.-Delfia B.V.	Hoogkerk
059	Mengvoeder U.T.-Delfia B.V.	Maarszen
060	N.V. Koninklijke Distilleerderijen Erven Lucas Bols	Nieuw-Vennep
061	Fri-Ki Boxmeer	Boxmeer
062	Fri-Ki Wezep	Wezep
063	Fri-Ki Oosterwolde	Oosterwolde
064	Fri-Ki Oostzaan	Oostzaan
065	Fri-Ki Twello	Twello
066	N.V. Nutricia	Zoetermeer
067	Coveco N.V.	Weert
068	Bekebrede B.V.	Venlo
069	Bekebrede B.V.	Dedemsvaart
070	Bekebrede B.V.	Barneveld

40

CHEMIE

001	Lever's Zeep Maatschappij B.V.	Vlaardingen
004	I.F.F. (Nederland) N.V.	Hilversum
008	Organon-International B.V.	Oss
009	AKZO Chemie Nederland B.V.	Amsterdam
011	Shell Nederland Raffinaderij B.V. en Shell Nederland Chemie B.V.	Pernis
014	Nederlandsche Linoleumfabriek-Krommenie B.V.	Krommenie
015	N.V. Mekog	IJmuiden
016	AKZO Zout Chemie Nederland B.V.	Hengelo
024	Unilever-Emery N.V.	Gouda
026	Balamundi Nederland B.V.	Huizen
027	Koninklijke Maastrichtsche Zinkwit-Maatschappij N.V.	Eijsden
028	Fabriek van Chemische Producten Vondelingenplaat B.V.	Vlaardingen
030	Ferro (Holland) B.V.	Rotterdam
031	Dow Chemical (Nederland) B.V.	Spijkenisse
032	N.V. Koninklijke Sphinx-Céramique v/h Petrus Regout	Maastricht
033	Mosa Porselein- en Tegelfabrieken B.V.	Maastricht
037	Scholten Foxhol N.V.	Foxhol
039	Du Pont de Nemours (Nederland) B.V.	Dordrecht
040	N.V. Firet	Veenendaal
044	Kunstharsfabriek Synthese N.V.	Bergen op Zoom
048	Dow Chemical (Nederland) N.V.	Terneuzen
051	Machinale Glasfabriek De Maas B.V.	Tiel

CODENUMMER, BEDRIJFSNAAM EN VESTIGINGSPLAATS

052	Hercules B.V.	Zwijndrecht
054	Merck Sharp en Dohme Nederland B.V.	Haarlem
055	Scado-Archer-Daniels B.V.	Zwolle
056	N.V. Vereenigde Glasfabrieken	Maastricht
057	N.V. Vereenigde Glasfabrieken	Leerdam
058	N.V. Vereenigde Glasfabrieken	Schiedam
059	ICI Holland B.V.	Rozenburg
060	Albatros Superfosfaatfabrieken N.V.	Rotterdam
061	Windmill Holland N.V.	Vlaardingen
062	ACF Chemiefarma N.V.	Maarssen
063	Hoechst Holland N.V.	Weert
064	Hoechst Holland N.V.	Vlissingen
065	Diosynth Nederland N.V.	Oss
067	GAF Nederland N.V.	Delft
068	Viruly B.V.	Maarssen
070	Sheby-Kemi B.V.	Wormerveer
071	Unichema Holland B.V.	Wormerveer

41 RUBBER

001	N.V. Vereenigde Nederlandsche Rubberfabrieken "Hevea"	Heveadorp
002	Vredestein Hevea B.V.	Raalte
003	N.V. Nederlandsche Banden Industrie "Michelin"	Den Bosch
004	Rubberfabriek Vredestein Doetinchem B.V.	Doetinchem
005	Rubberfabriek Vredestein Loosduinen B.V.	Loosduinen
008	Chroomlederfabriek "De Amstel" B.V.	Waalwijk
010	Vredestein Radium B.V.	Maastricht
016	B.V. Nederlandsche Amerikaansche Autobandenfabriek "Vredestein"	Enschede
018	Trelleborg Rubberfabrieken N.V.	Foxham
019	Alewijnse Kunststoffen	Nijmegen
020	Dunlop Enerka B.V.	Drachten
021	Rubberfabriek Helvoet B.V.	Hellevoetsluis
022	Koninklijke Lederfabriek Oosterwijk B.V.	Oosterwijk

55 BOUWMATERIALEN

001	Beton-Arkel B.V.	Gorinchem
002	Cemij	IJmuiden
003	Eerste Nederlandsche Cement Industrie N.V.	Maastricht
005	Nederlandse Spanbeton Maatschappij B.V.	Alphen a/d R.
101	N.V. Houtindustrie "Picus"	Eindhoven
102	N.V. Houtbedrijf "Doetinchem"	Doetinchem
103	Bruynzeel Fabrieken B.V.	Zaandam
104	N.V. Noordelijke Industrie voor Vezelverwerking	Hoogezand

60 VERVOER

001	Koninklijke Luchtvaart Maatschappij N.V.	Schiphol
002	N.V. Alg. Transport- en Expeditie Onderneming Van Gend en Loos	Utrecht
003	P. van Leeuwen Jr's Buizenhandel B.V.	Zwijndrecht
204	Twentsche Electriche Tramwegmaatschappij	Enschede
205	Gelderse Tramweg Maatschappij N.V.	Doetinchem
208	G.E.V.U. (Vervoerbedrijf)	Utrecht

80 ZUIVERE ADMINISTRATIE

002	Postcheque- en Girodienst	Den Haag
-----	---------------------------	----------

CODENUMMER, BEDRIJFSNAAM EN VESTIGINGSPLAATS

005	Delta Lloyd Verzekeringsgroep N.V.	Amsterdam
008	Gemeenschappelijk Administratiekantoor	Amsterdam
013	Esso Nederland B.V.	Den Haag
015	Koninklijk Technicum PBNA N.V.	Arnhem
018	Comprimo B.V.	Amsterdam
021	N.V. Bankgirocentrale	Amsterdam
81	GEMEENTE ADMINISTRATIE	
003	N.V. Electriciteits-Maatschappij IJsselcentrale	Zwolle
004	Waterleiding Maatschappij "Overijssel" N.V.	Zwolle
008	G.E.V.U.	Utrecht
011	Gemeentelijk Energiebedrijf Haarlem	Haarlem
023	N.V. Electriciteits-Maatschappij IJsselcentrale	Hengelo
026	Gemeente-Energiebedrijf Rotterdam	Rotterdam
027	Gemeentebedrijven Eindhoven	Eindhoven
036	Energiebedrijven Tilburg	Tilburg
037	N.V. Provinciaal Waterleidingbedrijf van Noord-Holland	Bloemendaal
038	Stichting Centrale Woningzorg	Amersfoort
82	BEDRIJFSADMINISTRATIE	
101	IHC Gusto B.V.	Schiedam
102	Boele's Scheepswerven en Machinefabriek B.V.	Bolnes
103	B.V. Scheepswerf en Machinefabriek "De Liesbosch"	Jutphaas
105	IHC Verschure B.V.	Amsterdam
117	Honeywell-Bull (Nederland) N.V.	Amsterdam
152	Van der Giessen-De Noord N.V.	Krimpen a/d IJ.
172	Rijkswerf Willemsoord	Den Helder
174	De Rotterdamse Droogdok Maatschappij B.V.	Rotterdam
175	Dok- en Werfmaatschappij Wilton-Fijenoord B.V.	Schiedam
176	IHC Smit B.V.	Kinderdijk
178	Machinefabriek en Scheepswerf van P. Smit Jr B.V.	Rotterdam
205	Koninklijke AaBe B.V. Wollenstoffen- en Wollendekenfabrieken	Tilburg
208	N.V. Cartonfabriek Beukema en Co	Hoogezand
209	Koninklijke Nederlandsche Papierfabriek N.V.	Maastricht
211	Enka Glanzstoff B.V. Hoofdkantoor	Arnhem
213	Gamma Holding N.V.	Helmond
216	Carolan (Holland) N.V.	Veenendaal
217	Weverij De Ploeg N.V.	Bergeijk
221	N.V. Noordelijke Industrie voor Vezelverwerking	Hoogezand
222	De Haes Holland B.V.	Eindhoven
234	Koninklijke Nederlandsche Katoenspinnerij N.V.	Hengelo
237	N.V. Katoenspinnerij Bamshoeve	Enschede
244	Textielindustrie Andex B.V.	Heerlen
248	Texoprint B.V.	Enschede
250	Bruynzeel Fabrieken B.V.	Zaandam
251	N.V. Houtindustrie "Picus"	Eindhoven
253	Nederlandse Spanbeton Maatschappij B.V.	Alphen a/d R.
286	Van Gelder Papier	Arnhem
287	Van Gelder Papier	Franeker
288	Van Gelder Papier	Wapenveld
290	Van Gelder Papier	Leeuwarden
291	Van Gelder Papier	Renkum
292	Van Gelder Papier	Apeldoorn
293	Van Gelder Papier Hoofdkantoor	Amsterdam
294	Van Gelder Papier	Velsen

CODENUMMER, BEDRIJFSNAAM EN VESTIGINGSPLAATS

295	Van Gelder Papier	Wormer
296	Van Gelder Papier	Rotterdam
302	N.V. "Victoria" Biscuit- en Chocoladefabriek	Dordrecht
307	Heineken Brouwerijen B.V.	Amsterdam
308	Heineken Brouwerijen B.V.	Rotterdam
309	N.V. Meelfabrieken der Nederlandse Bakkerijen	Rotterdam
310	Koninklijke Bedrijven Theodorus Niemeyer B.V.	Groningen
311	Heineken Brouwerijen B.V.	Den Bosch
312	Verenigde Mengvoederfabrieken Koudijs N.V.	Den Bosch
315	N.V. Exportcentrale "Boxtel"	Boxtel
317	N.V. Centrale Suiker Maatschappij	Amsterdam
319	Koninklijke Fabrieken T. Duyvis Jz B.V.	Koog a/d Zaan
320	Wessanen's Koninklijke Fabrieken N.V.	Wormerveer
321	Sigarettenfabriek Ed. Laurens N.V.	Den Haag
322	Lucas Aardenburg B.V.	Hoogeveen
324	Calvé-De Betuwe B.V.	Delft
329	Koninklijke Mij "De Betuwe" N.V.	Tiel
330	Amstel Brouwerij N.V.	Amsterdam
331	Van den Bergh's en Jurgens' Fabrieken B.V.	Rotterdam
332	Unimills B.V.	Zwijndrecht
333	Nestlé Nederland N.V.	Amsterdam
334	Vrumona B.V.	Bunnik
335	Hendrix' Voeders N.V.	Boxmeer
336	Mengvoeder U.T.-Delfia B.V.	Akkrum
337	Mengvoeder U.T.-Delfia B.V.	Hoogkerk
338	Mengvoeder U.T.-Delfia B.V.	Maarssen
339	N.V. Koninklijke Distilleerderijen Erven Lucas Bols	Nieuw-Vennep
340	N.V. Nutricia	Zoetermeer
344	Iglo N.V.	Utrecht
402	I.F.F. (Nederland) N.V.	Hilversum
406	N.V. Vereenigde Nederlandsche Rubberfabrieken "Hevea"	Heveadorp
409	Dow Chemical (Nederland) B.V.	Spijkensisse
414	Fabriek van Chemische Producten Vondelingenplaat B.V.	Vlaardingen
416	Vredestein Hevea B.V.	Raalte
417	Scholten Foxhol N.V.	Foxhol
419	Shell Nederland Raffinaderij B.V. en Shell Nederland Chemie B.V.	Pernis
420	Du Pont de Nemours (Nederland) B.V.	Dordrecht
424	Kunstharsfabriek Synthese N.V.	Bergen op Zoom
428	Dow Chemical (Nederland) N.V.	Terneuzen
430	AKZO Chemie Nederland B.V.	Amsterdam
431	Machinale Glasfabriek De Maas B.V.	Tiel
432	Lever's Zeep Maatschappij B.V.	Vlaardingen
434	Merck Sharp en Dohme Nederland B.V.	Haarlem
435	Unilever-Emery N.V.	Gouda
437	N.V. Vereenigde Glasfabrieken	Maastricht
438	N.V. Vereenigde Glasfabrieken	Leerdam
439	N.V. Vereenigde Glasfabrieken	Schiedam
440	Vredestein Radium B.V.	Maastricht
441	Windmill Holland N.V.	Vlaardingen
443	GAF Nederland N.V.	Delft
444	Viruly B.V.	Maarssen
603	Twentsche Electriche Tramwegmaatschappij	Enschede
604	Gelderse Tramweg Maatschappij N.V.	Doetinchem
907	Magazijn "De Bijenkorf" B.V.	Rotterdam
913	Drukkerij Reclame N.V.	Rotterdam
915	Drukkerij Vada	Wageningen
916	Zomer en Keuning	Wageningen

CODENUMMER, BEDRIJFSNAAM EN VESTIGINGSPLAATS

90	ZIEKENHUIZEN	
101	Psychiatrisch Ziekenhuis "Veldwijk"	Ermelo
102	Psychiatrisch Ziekenhuis "Bloemendaal"	Loosduinen
103	Psychiatrische Inrichting "Dennenoord"	Zuidlaren
104	Psychiatrisch Ziekenhuis "Wolfheze"	Wolfheze
105	Psychiatrisch Ziekenhuis "Vogelenzang"	Bennebroek
106	Psychiatrische Neurologische Kliniek Valeriuskliniek	Amsterdam
107	Rekkense Inrichtingen Kinderbescherming	Rekken
108	Rekkense Inrichtingen Psychopatenzorg	Rekken
110	Rekkense Inrichtingen Centrale Dienst	Rekken

91	GROOTWINKELBEDRIJVEN	
001	Magazijn "De Bijenkorf" B.V.	Rotterdam
101	Vroom en Dreesmann Rotterdam N.V.	Rotterdam
107	Vroom en Dreesmann Utrecht N.V.	Utrecht
108	Vroom en Dreesmann Den Haag N.V.	Den Haag
109	Vroom en Dreesmann Haarlem N.V.	Haarlem
110	Vroom en Dreesmann Groningen N.V.	Groningen

99	OVERIGE BEDRIJVEN	
104	Jansen Post en Cocx N.V.	Amsterdam
201	Ahrend-Globe N.V.	Hilversum
204	Drukkerij Reclame N.V.	Rotterdam
205	Algemeen Handelsblad B.V.	Amsterdam
207	Drukkerij Vada	Wageningen

S O C I A L E W E R K V O O R Z I E N I N G

70	HOOFDARBEIDERS	
001	Wet Sociale Werkvoorziening	Rotterdam
002	Dienst Sociale Werkvoorziening	Dordrecht

71	HANDARBEIDERS (lichamelijk gehandicapt)	
001	Wet Sociale Werkvoorziening	Rotterdam
002	Dienst Sociale Werkvoorziening	Dordrecht

72	HANDARBEIDERS (geestelijk gehandicapt)	
001	Wet Sociale Werkvoorziening	Rotterdam
002	Dienst Sociale Werkvoorziening	Dordrecht

73	BUITENOBJECTEN	
001	Wet Sociale Werkvoorziening	Rotterdam
002	Dienst Sociale Werkvoorziening	Dordrecht

78	GEMEENTELIJK PERSONEEL	
002	Dienst Sociale Werkvoorziening	Dordrecht

VERZUIMCIJFERS PER BEDRIJFSGROEP OVER 13 PERIODEN VAN VIER WEKEN IN 1973

10		SCHEEPSBOUW								
per.	BM	AM	ZM	SVM	SM	BV	AV	ZV	SVV	SV
1	194	193	115	17	21069					
2	181	177	112	17	20970					
3	179	181	117	18	20906					
4	156	155	116	21	20837					
5	142	147	111	21	20755					
6	133	145	103	21	20651					
7	135	141	99	20	20582					
8	115	115	88	21	20523					
9	140	135	96	20	20715					
10	181	157	108	18	20657					
11	198	196	122	17	20593					
12	187	185	118	18	20523					
13	155	180	115	19	20467					

11		TECHNISCHE APPARATEN								
per.	BM	AM	ZM	SVM	SM	BV	AV	ZV	SVV	SV
1	184	182	93	14	59216	269	260	132	14	11961
2	139	149	75	15	59061	227	236	115	14	11936
3	147	142	75	14	58787	254	238	121	14	11957
4	126	128	77	17	58796	200	213	119	16	12025
5	113	115	71	18	58629	190	188	108	16	11962
6	100	102	70	19	58290	177	181	105	16	12018
7	93	105	65	18	57904	159	187	94	15	11987
8	96	84	61	19	57095	156	135	83	16	11738
9	114	112	71	18	57435	197	185	105	15	11877
10	139	130	74	15	57748	246	226	116	14	12184
11	147	141	82	16	57702	231	228	124	15	12366
12	142	138	78	16	57762	225	224	113	14	12525
13	104	124	72	18	57730	156	192	100	16	12574

12		METAAL TOTAALPERSONEEL								
per.	BM	AM	ZM	SVM	SM	BV	AV	ZV	SVV	SV
1	189	183	108	16	67860	285	282	130	13	3803
2	154	158	98	18	67937	234	243	115	14	3809
3	148	149	98	18	68065	228	223	114	14	3804
4	143	150	97	18	68096	217	219	121	15	3815
5	128	127	89	19	69096	187	197	102	15	3955
6	111	121	84	20	69312	163	170	97	16	3946
7	113	117	81	20	70002	154	171	89	15	4047
8	107	103	77	21	68915	164	158	83	14	3962
9	127	122	84	19	69820	178	172	87	14	4095
10	152	139	92	18	69357	220	202	101	13	4032
11	164	162	100	17	69337	232	231	103	12	4125
12	156	155	98	18	69259	219	215	106	14	4148
13	124	140	93	20	69293	168	191	97	15	4126

VERZUIMCIJFERS PER BEDRIJFSGROEP OVER 13 PERIODEN VAN VIER WEKEN IN 1973

13 METAAL FABRIEKSPERONEEL ZONDER OVERIG PERSONEEL

per.	BM	AM	ZM	SVM	SM	BV	AV	ZV	SVV	SV
1	205	202	124	17	9282	274	269	143	15	580
2	164	174	107	18	9292	204	214	121	16	580
3	180	165	111	18	9308	240	214	133	16	584
4	168	182	113	18	9363	217	227	146	18	581
5	135	141	99	20	9422	203	200	138	19	581
6	135	137	99	20	9433	168	187	132	21	582
7	133	154	98	19	9468	144	171	105	19	603
8	116	102	81	21	9460	184	138	104	18	602
9	153	145	100	19	9495	171	184	127	20	602
10	178	165	103	17	9530	222	189	135	18	599
11	196	185	116	17	9752	225	256	126	15	648
12	178	184	119	18	9788	197	194	126	18	649
13	136	156	109	21	9800	173	185	119	19	649

14 METAAL FABRIEKSPERONEEL NAAST OVERIG PERSONEEL

per.	BM	AM	ZM	SVM	SM	BV	AV	ZV	SVV	SV
1	213	214	145	19	4699	295	325	225	20	526
2	185	188	126	19	4704	265	237	178	20	532
3	192	195	127	18	4706	293	304	196	18	537
4	171	170	122	20	4709	298	242	211	22	487
5	156	161	118	21	4742	208	245	201	25	470
6	157	157	115	20	4775	214	233	181	23	468
7	143	162	114	21	4765	231	310	174	18	467
8	119	115	99	24	4737	180	106	123	24	473
9	163	151	116	21	4813	232	197	189	25	492
10	193	175	119	18	4850	291	253	239	25	498
11	198	208	129	18	4839	225	239	234	28	498
12	178	178	123	19	4860	277	255	246	26	505
13	155	170	120	21	4785	208	233	252	32	485

15 METAAL OVERIG PERSONEEL

per.	BM	AM	ZM	SVM	SM	BV	AV	ZV	SVV	SV
1	156	163	75	13	3428	248	233	92	11	447
2	129	130	65	14	3460	186	211	64	9	446
3	131	132	64	14	3452	222	206	73	10	442
4	116	118	61	15	3380	219	222	64	8	428
5	104	108	58	15	3321	178	176	65	10	421
6	82	84	53	18	3307	135	142	59	12	421
7	81	88	53	17	3304	124	140	53	11	421
8	71	72	46	18	3302	129	139	43	9	418
9	102	100	52	15	3281	143	126	50	10	421
10	126	117	59	14	3250	217	195	70	9	420
11	146	140	64	13	3220	224	229	72	9	415
12	137	135	65	13	3204	229	220	83	10	410
13	110	120	64	16	3099	180	218	69	10	400

VERZUIMCIJFERS PER BEDRIJFSGROEP OVER 13 PERIODEN VAN VIER WEKEN IN 1973

19

GEMEENTE BEDRIJVEN

per.	BM	AM	ZM	SVM	SM	BV	AV	ZV	SVV	SV
1	177	171	101	16	5284	265	256	99	11	234
2	152	150	93	17	5276	219	210	97	13	224
3	134	137	90	19	5290	223	228	95	12	215
4	135	147	89	18	5302	199	222	81	11	216
5	107	109	75	19	5316	211	198	91	12	218
6	94	102	68	20	5320	151	178	89	15	219
7	84	88	63	20	5324	184	166	88	14	217
8	98	86	67	20	5337	168	177	70	11	214
9	108	109	72	19	5353	93	98	80	23	214
10	136	115	79	18	5378	234	215	94	12	214
11	153	151	91	17	5285	216	175	104	15	217
12	147	148	87	17	5267	204	199	129	18	216
13	99	128	74	18	5268	157	194	115	18	217

21

RAYON- EN SYNTHETISCHE GARENS

per.	BM	AM	ZM	SVM	SM	BV	AV	ZV	SVV	SV
1	207	210	113	15	10057	264	294	144	15	916
2	142	156	84	16	10002	186	209	98	14	919
3	137	137	79	16	10001	218	223	111	14	912
4	130	136	82	17	10007	181	185	94	14	914
5	116	114	72	17	10069	147	153	83	15	936
6	104	114	69	18	10092	140	157	74	14	930
7	106	112	63	16	10113	133	144	63	13	907
8	106	99	60	16	10130	169	165	63	11	924
9	118	119	65	15	10159	192	168	79	12	940
10	145	130	73	15	10175	220	203	94	12	950
11	147	147	78	15	10211	211	213	95	13	961
12	137	138	77	16	10243	224	236	90	11	977
13	119	128	71	16	10277	185	192	77	12	1001

22

TEXTIEL

per.	BM	AM	ZM	SVM	SM	BV	AV	ZV	SVV	SV
1	175	177	139	22	7308	253	259	175	19	1200
2	124	125	119	27	7296	180	208	129	19	1198
3	145	133	125	25	7274	197	175	121	18	1200
4	116	121	127	30	7253	156	171	131	22	1195
5	104	118	117	30	7215	163	157	128	22	1207
6	108	117	111	28	7134	147	160	116	21	1220
7	87	116	101	28	7051	112	150	111	24	1208
8	97	75	89	29	7007	115	98	90	24	1194
9	116	110	108	27	7106	157	124	122	24	1195
10	124	111	114	27	7100	190	159	150	24	1191
11	141	138	125	25	6964	197	219	150	20	1158
12	129	132	120	26	6923	165	176	140	23	1149
13	103	122	115	29	6822	150	153	139	26	1127

VERZUIMCIJFERS PER BEDRIJFSGROEP OVER 13 PERIODEN VAN VIER WEKEN IN 1973

29		PAPIER								
per.	BM	AM	ZM	SVM	SM	BV	AV	ZV	SVV	SV
1	179	174	116	18	6227	266	276	104	11	105
2	145	149	106	20	6218	155	164	72	13	104
3	149	148	103	19	6215	147	98	78	18	102
4	132	138	101	21	6207	189	220	96	13	95
5	117	120	92	22	6196	130	173	77	14	92
6	101	109	90	24	6079	175	175	62	10	91
7	113	111	88	22	5732	227	205	68	9	93
8	105	108	82	22	5701	175	186	73	11	92
9	113	106	86	22	5741	225	169	89	13	89
10	145	125	98	20	5755	216	159	109	16	88
11	148	144	112	21	6186	245	350	113	11	86
12	128	134	105	22	6212	104	150	57	13	87
13	121	126	103	23	6213	178	119	90	17	84

30		LEVENS MIDDELEN								
per.	BM	AM	ZM	SVM	SM	BV	AV	ZV	SVV	SV
1	191	186	110	16	22240	295	281	154	15	4210
2	155	161	97	17	22157	251	249	139	16	4216
3	153	153	96	18	22157	264	255	149	16	4213
4	145	150	95	18	22139	233	245	145	17	4227
5	123	124	89	20	22065	203	206	137	19	4232
6	118	123	88	20	22029	200	199	137	19	4205
7	122	125	86	19	22070	173	206	126	19	4193
8	116	110	82	20	22011	188	158	125	20	4177
9	134	132	91	19	21811	217	212	139	18	4194
10	152	137	93	18	22676	264	238	146	16	4530
11	171	166	105	18	22902	269	273	158	16	4633
12	150	149	102	19	22914	240	243	152	18	4642
13	125	144	99	21	22521	195	227	136	18	4517

40		CHEMIE								
per.	BM	AM	ZM	SVM	SM	BV	AV	ZV	SVV	SV
1	159	159	89	16	28658	286	280	129	13	2101
2	130	135	79	17	28629	221	224	112	14	2112
3	128	129	76	17	28545	220	224	106	13	2112
4	122	126	77	17	28534	199	213	100	14	2102
5	105	104	71	19	28582	160	168	84	14	2099
6	92	97	69	20	28534	167	163	85	14	2114
7	83	93	64	20	28496	165	178	83	14	2117
8	84	79	60	20	28731	167	153	82	14	2114
9	103	95	69	19	28758	188	187	90	13	2145
10	125	115	76	18	28849	236	212	99	12	2207
11	136	138	82	17	28943	259	256	113	12	2236
12	128	125	80	18	29049	222	214	115	15	2225
13	108	119	76	19	29112	186	217	104	14	2208

VERZUIMCIJFERS PER BEDRIJFSGROEP OVER 13 PERIODEN VAN VIER WEKEN IN 1973

41		-RUBBER								
per.	BM	AM	ZM	SVM	SM	BV	AV	ZV	SVV	SV
1	176	180	117	18	5635	291	295	143	14	265
2	146	148	100	19	5716	221	243	116	14	267
3	147	143	106	21	5747	193	167	108	17	270
4	143	153	107	20	5740	229	225	137	17	271
5	127	128	97	21	5744	187	224	120	16	273
6	126	126	97	22	5728	194	164	130	20	269
7	121	140	97	21	5689	178	204	144	21	270
8	100	95	78	22	5659	166	124	138	27	266
9	142	133	98	20	5655	159	149	157	29	282
10	172	149	108	19	5637	231	221	171	21	298
11	171	174	119	19	5620	237	282	129	14	312
12	153	155	111	20	5653	191	172	134	21	320
13	115	136	104	23	5660	201	195	133	19	319

55		BOUWMATERIALEN								
per.	BM	AM	ZM	SVM	SM	BV	AV	ZV	SVV	SV
1	195	177	123	19	3663	347	251	222	21	84
2	150	156	105	19	3643	193	325	154	17	83
3	155	144	108	20	3685	245	209	148	18	82
4	151	159	109	20	3687	217	253	112	13	83
5	119	125	99	23	3729	270	147	131	18	82
6	106	112	91	23	3756	184	245	196	26	82
7	117	116	93	22	3749	130	177	111	20	85
8	122	121	90	21	3810	167	179	108	17	84
9	129	124	90	20	3828	217	194	107	15	88
10	143	130	98	20	3790	187	121	118	22	91
11	157	146	108	20	3821	180	233	128	17	95
12	141	147	113	22	3837	168	168	121	20	96
13	114	130	109	25	3873	144	144	109	21	98

60		VERVOER								
per.	BM	AM	ZM	SVM	SM	BV	AV	ZV	SVV	SV
1	179	180	80	12	14770	273	286	74	7	2139
2	141	141	71	14	14777	211	232	55	7	2139
3	128	137	66	14	14706	193	182	48	7	2130
4	131	131	65	14	14683	208	211	57	8	2127
5	103	107	61	16	14674	169	163	55	9	2127
6	95	97	58	17	14677	158	159	54	9	2127
7	95	95	59	18	14771	137	151	43	8	2179
8	88	86	57	18	14864	166	163	42	7	2231
9	103	96	61	17	14872	145	140	44	9	2231
10	123	110	71	17	14850	204	182	60	9	2241
11	129	123	81	18	14835	211	203	76	10	2244
12	122	124	82	19	14840	185	184	71	11	2244
13	109	113	79	20	14849	170	184	70	11	2244

VERZUIMCIJFERS PER BEDRIJFSGROEP OVER 13 PERIODEN VAN VIER WEKEN IN 1973

80		ZUIVERE ADMINISTRATIE								
per.	BM	AM	ZM	SVM	SM	BV	AV	ZV	SVV	SV
1	197	208	77	11	8811	308	315	111	10	5199
2	156	159	62	11	8813	236	244	89	10	5204
3	156	156	61	11	8814	261	255	93	10	5218
4	146	157	60	11	8807	228	246	91	11	5232
5	130	123	54	12	8813	204	195	78	11	5240
6	121	124	53	12	8813	197	207	79	11	5213
7	112	116	50	12	8801	204	204	77	11	5189
8	111	113	47	12	8797	191	197	72	10	5161
9	123	120	48	11	8813	182	177	68	11	5173
10	160	146	58	11	8840	266	236	91	10	5182
11	169	171	63	10	8848	288	292	103	10	5213
12	159	158	60	11	8813	258	262	94	10	5237
13	128	142	59	12	8795	214	227	89	11	5264

81		GEMEENTE ADMINISTRATIE								
per.	BM	AM	ZM	SVM	SM	BV	AV	ZV	SVV	SV
1	149	148	79	15	2967	276	252	85	9	409
2	124	120	71	16	2966	250	231	74	9	416
3	113	114	70	17	2976	227	251	67	8	427
4	98	115	68	18	2968	196	226	58	8	429
5	80	85	53	18	2964	173	157	52	9	433
6	80	80	49	17	2961	173	166	55	9	433
7	68	76	49	19	2961	148	148	59	11	431
8	76	76	45	17	2964	169	157	60	10	433
9	80	65	45	17	2964	179	165	75	12	431
10	117	103	63	16	2964	230	230	92	11	431
11	126	120	73	17	2822	273	253	92	10	384
12	119	123	67	16	2839	237	266	93	10	388
13	90	106	66	19	2837	178	188	90	14	389

82		BEDRIJFSADMINISTRATIE								
per.	BM	AM	ZM	SVM	SM	BV	AV	ZV	SVV	SV
1	138	142	62	12	23791	236	233	82	10	4934
2	108	112	51	13	23968	207	206	75	10	4947
3	101	101	50	14	23924	200	204	73	10	4951
4	99	103	49	14	23909	187	196	64	9	4945
5	79	80	45	16	23689	157	158	58	10	4852
6	67	71	43	17	23531	134	146	51	10	4799
7	62	66	39	17	23264	126	130	48	11	4749
8	64	61	38	17	23537	143	134	51	10	4787
9	73	69	41	16	22887	155	154	56	10	4708
10	95	87	47	14	23010	197	178	62	9	4743
11	108	108	52	13	23341	210	218	70	9	4974
12	101	100	50	14	23222	200	190	74	11	4909
13	81	88	48	16	23137	157	175	71	12	4890

VERZUIMCIJFERS PER BEDRIJFSGROEP OVER 13 PERIODEN VAN VIER WEKEN IN 1973

90 ZIEKENHUIZEN										
per.	BM	AM	ZM	SVM	SM	BV	AV	ZV	SVV	SV
1	182	189	68	10	1644	226	243	97	12	2252
2	124	132	57	12	1652	162	170	72	12	2249
3	105	109	52	14	1667	151	153	65	12	2223
4	100	99	52	15	1660	140	149	64	12	2222
5	88	80	50	17	1664	133	134	57	12	2213
6	84	93	52	17	1667	108	110	52	13	2202
7	73	75	49	18	1662	113	111	52	13	2194
8	76	79	48	17	1650	151	142	61	12	2191
9	76	69	46	18	1692	126	127	61	13	2259
10	110	96	54	15	1713	188	173	65	10	2341
11	118	126	55	13	1729	174	181	66	10	2380
12	109	105	49	13	1738	178	181	62	10	2373
13	124	124	54	12	1747	167	169	59	10	2360

91 GROOTWINKELBEDRIJVEN										
per.	BM	AM	ZM	SVM	SM	BV	AV	ZV	SVV	SV
1	181	192	70	11	3835	233	242	127	15	5771
2	160	170	59	10	3819	173	184	101	16	5919
3	141	141	54	11	3792	174	173	101	16	5912
4	140	141	57	11	3775	163	161	102	18	5903
5	110	113	52	13	3768	154	148	102	19	5794
6	89	95	49	15	3741	129	145	104	21	5503
7	104	103	50	13	3696	125	129	98	22	5443
8	102	106	49	13	3450	119	121	95	22	5398
9	95	101	42	12	3489	119	118	95	22	5399
10	127	124	42	9	3526	169	149	105	18	5453
11	147	144	48	9	3560	183	185	115	17	5546
12	146	139	48	9	3457	180	173	113	18	5500
13	144	141	56	11	3464	192	183	123	18	5495

99 OVERIGE BEDRIJVEN										
per.	BM	AM	ZM	SVM	SM	BV	AV	ZV	SVV	SV
1	203	199	98	14	843	320	304	98	9	191
2	146	158	110	20	1313	243	274	120	13	193
3	140	144	100	20	1309	235	240	105	12	192
4	141	142	101	20	1301	210	241	86	11	191
5	105	122	89	22	1266	204	197	90	13	152
6	115	109	90	22	1250	110	110	94	24	136
7	88	99	85	26	1257	163	156	92	16	135
8	97	97	75	22	1253	237	214	111	14	135
9	131	123	83	18	1149	183	214	106	15	98
10	152	138	95	18	1140	347	268	131	12	101
11	158	150	107	19	1136	319	329	193	17	100
12	141	141	107	21	1131	167	225	117	17	102
13	104	116	95	24	1131	218	238	90	11	101

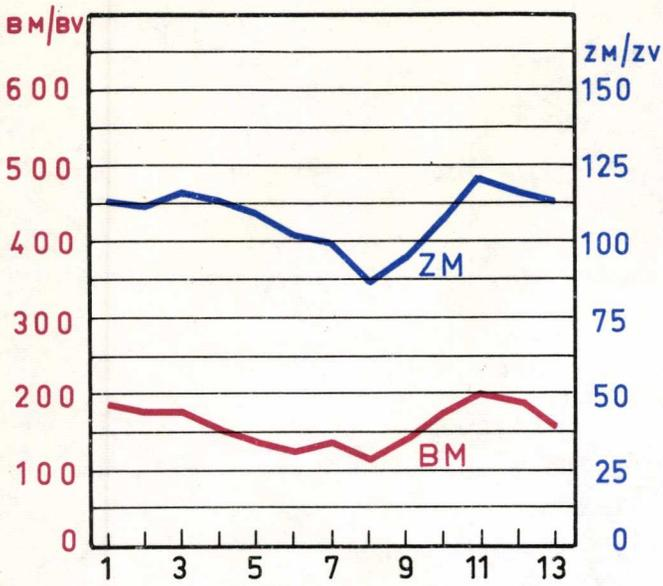
VERZUIMCIJFERS ALGEMEEN TOTAAL OVER 13 PERIODEN VAN VIER WEKEN IN 1973

ALGEMEEN TOTAAL

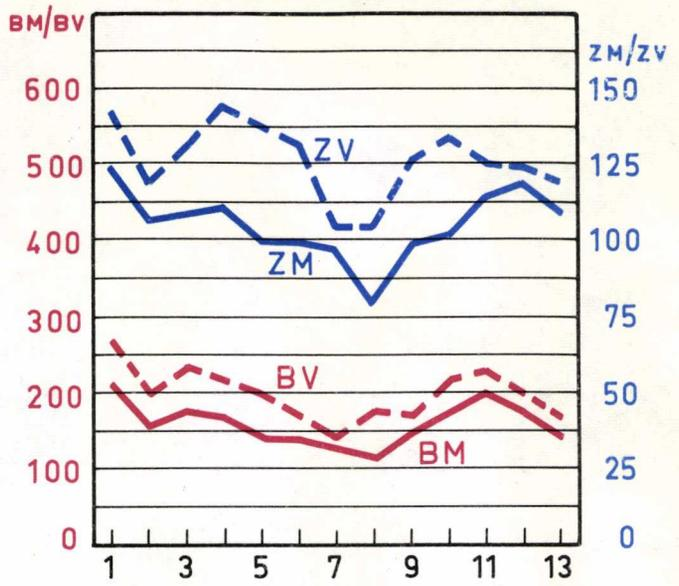
per.	BM	AM	ZM	SVM	SM	BV	AV	ZV	SVV	SV
1	181	180	99	15	311286	268	267	123	13	47324
2	145	150	87	16	311666	215	224	103	13	47491
3	144	143	86	17	311323	226	219	105	13	47480
4	134	139	86	18	311152	199	208	104	14	47487
5	117	118	79	19	311718	178	178	95	15	47337
6	105	111	76	20	311080	164	171	93	16	46976
7	103	110	73	19	310660	153	169	86	15	46935
8	99	93	68	20	308930	159	147	81	15	46590
9	118	113	76	18	309833	174	167	91	15	46931
10	143	130	83	17	310790	227	205	104	13	47793
11	154	152	91	17	311646	230	232	112	14	48589
12	145	144	88	17	311531	216	214	107	14	48699
13	116	132	84	19	310877	176	195	101	15	48546

GRAFIEKEN PER BEDRIJFSGROEP OVER 13 PERIODEN VAN VIER WEKEN IN 1973

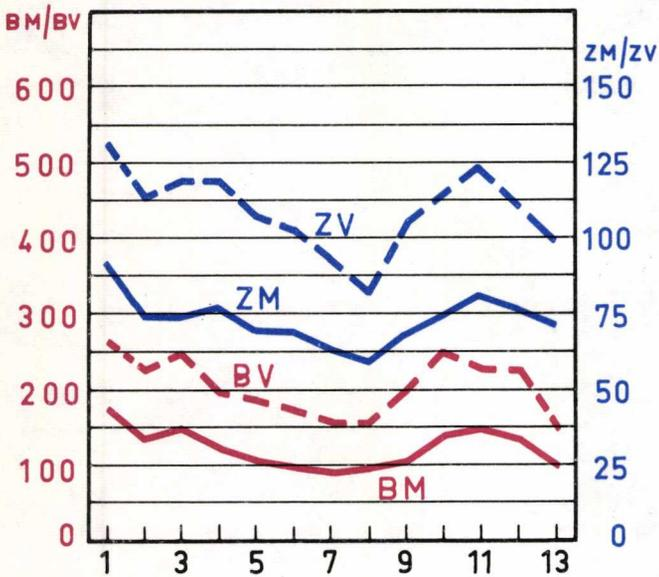
SCHEEPSBOUW



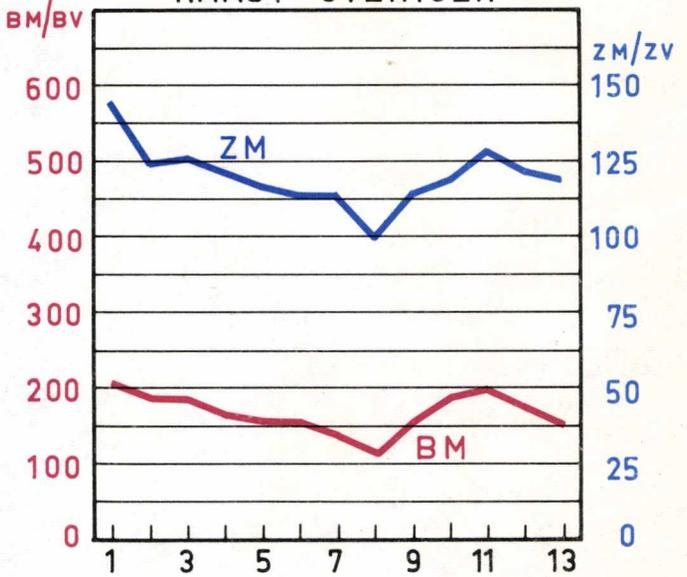
METAAL FABRIEKSPERSONEEL ZONDER OVERIGEN



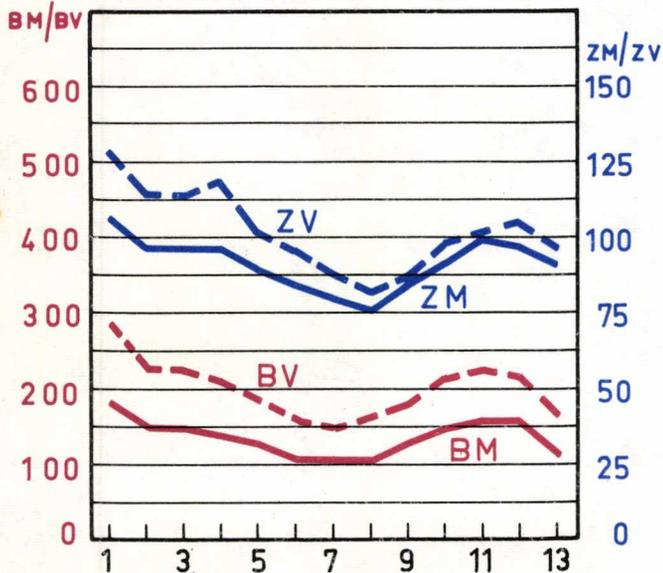
TECHNISCHE APPARATEN



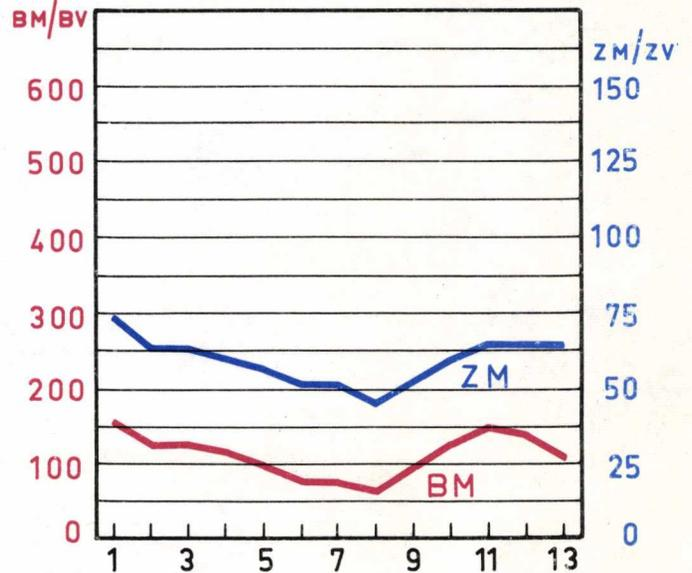
METAAL FABRIEKSPERSONEEL NAAST OVERIGEN



METAAL TOTAALPERSONEEL

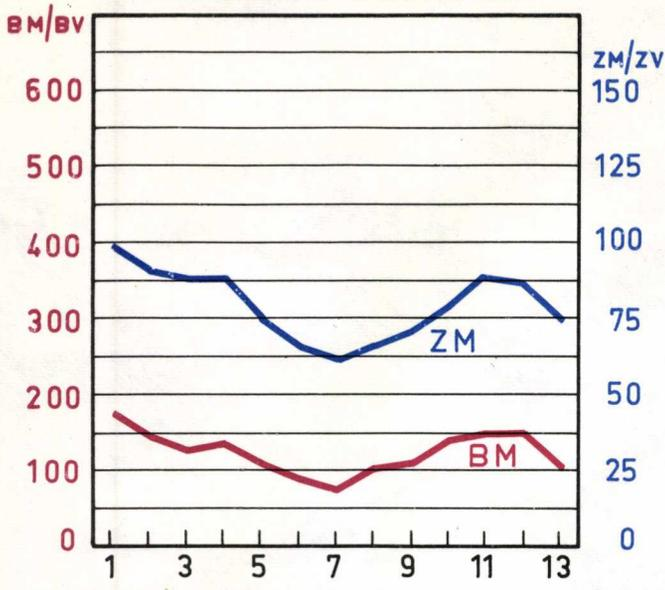


METAAL OVERIG PERSONEEL

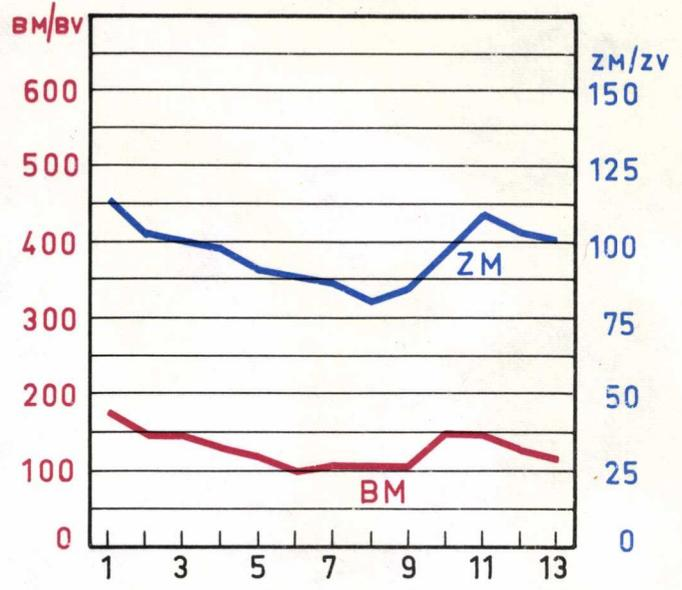


GRAFIEKEN PER BEDRIJFSGROEP OVER 13 PERIODEN VAN VIER WEKEN IN 1973

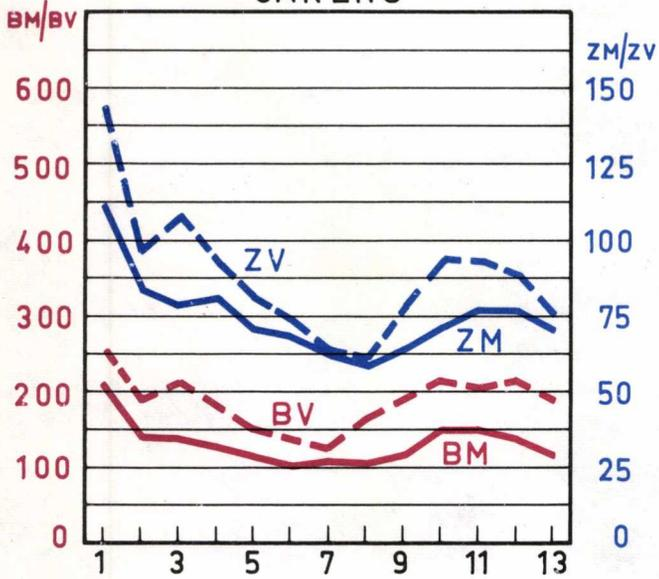
GEMEENTE BEDRIJVEN



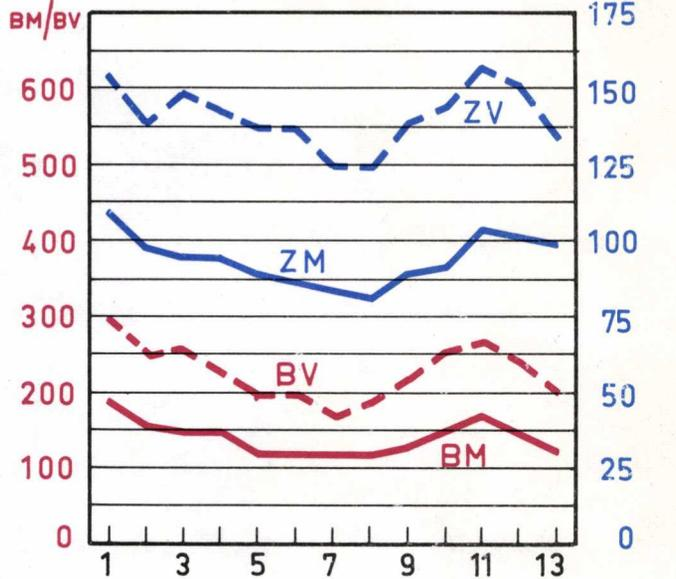
PAPIER



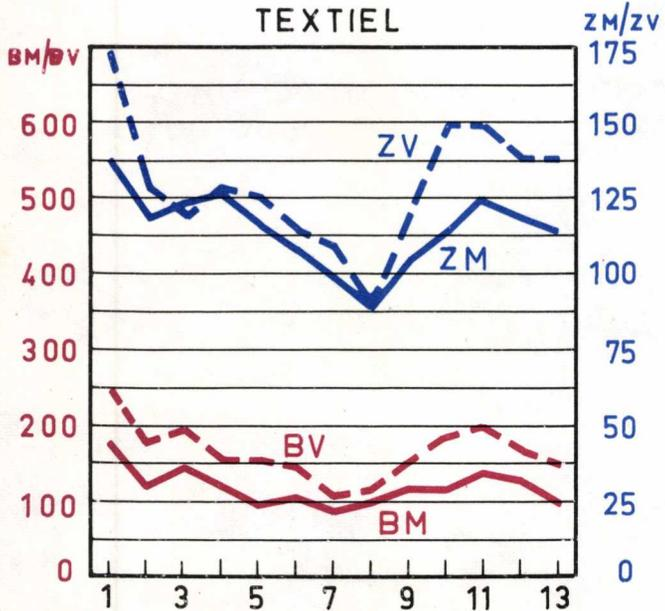
RAYON-EN SYNTHETISCHE GARENS



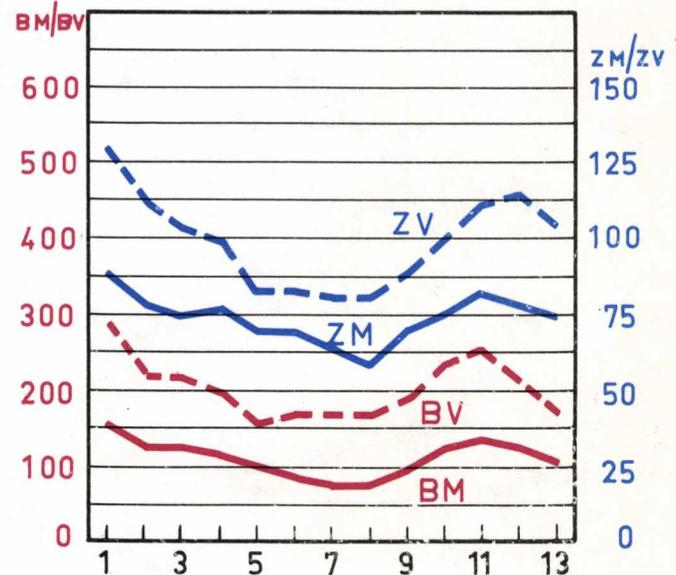
LEVENS MIDDELEN



TEXTIEL

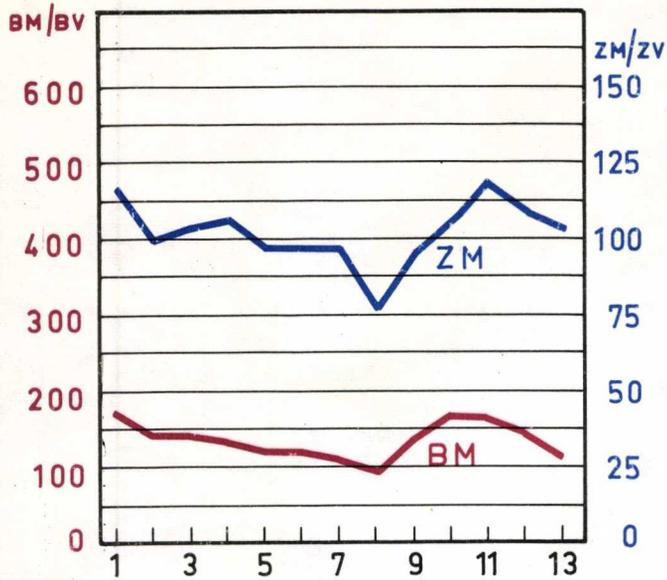


GHEMIE

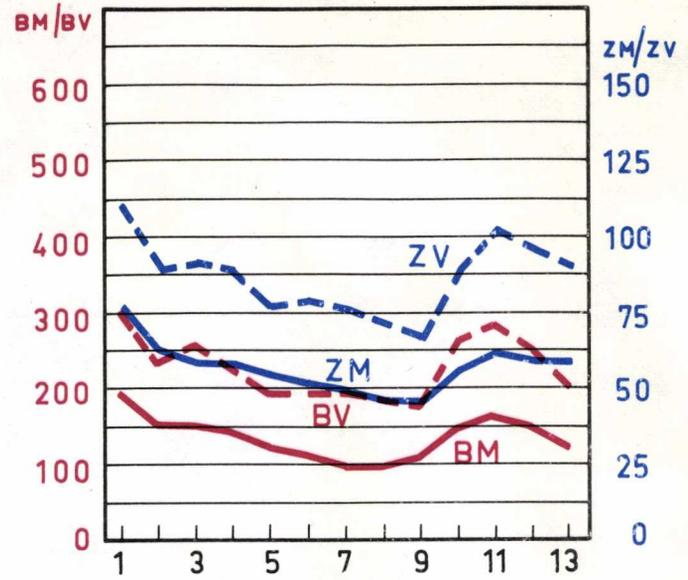


GRAFIEKEN PER BEDRIJFSGROEP OVER 13 PERIODEN VAN VIER WEKEN IN 1973

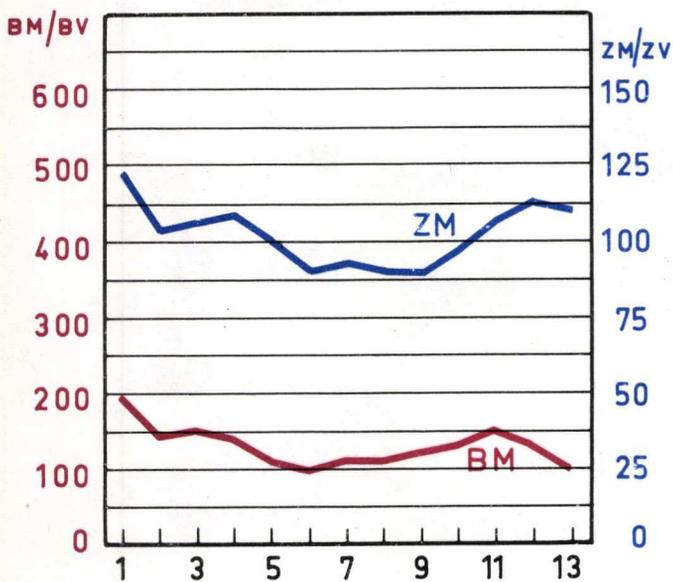
RUBBER



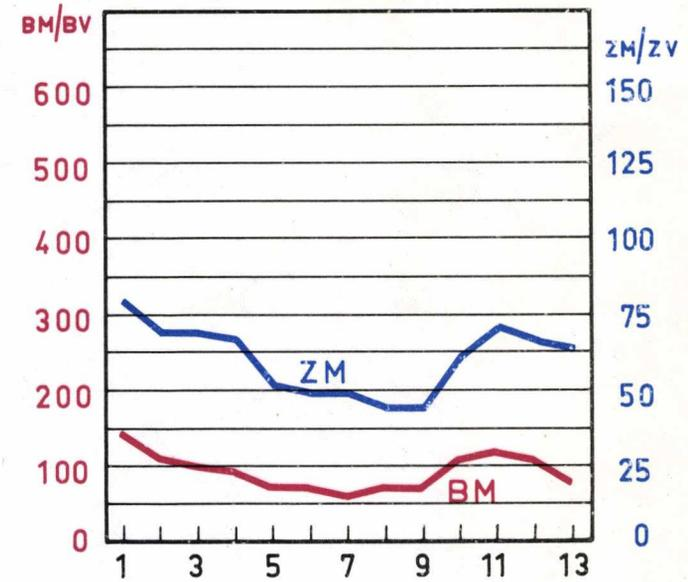
ZUIVERE ADMINISTRATIE



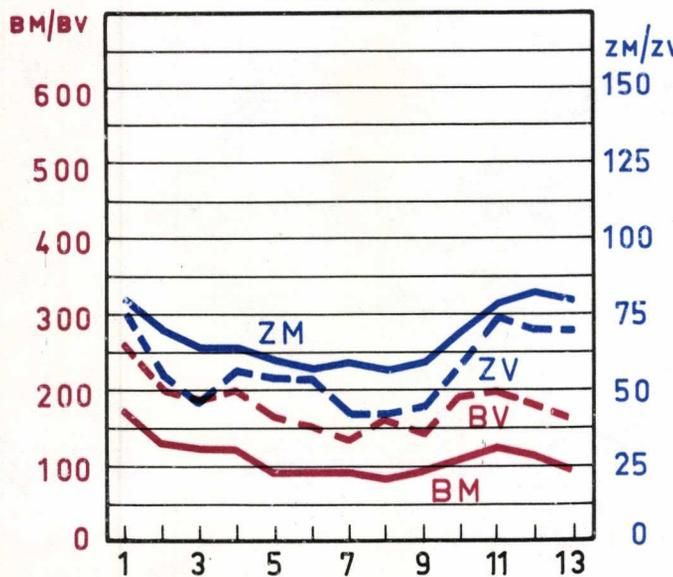
BOUWMATERIALEN



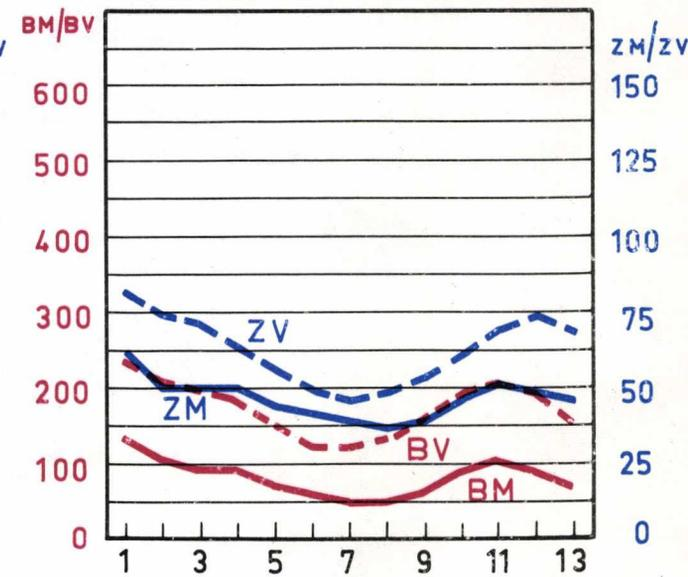
GEMEENTE ADMINISTRATIE



VERVOER

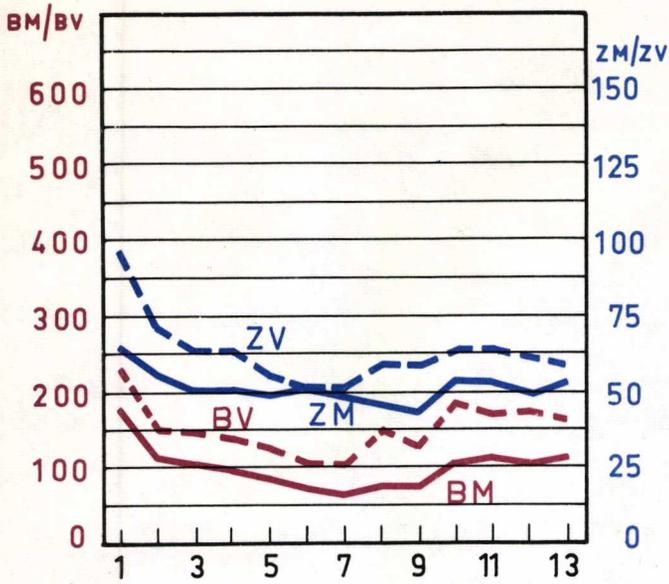


BEDRIJFSADMINISTRATIE

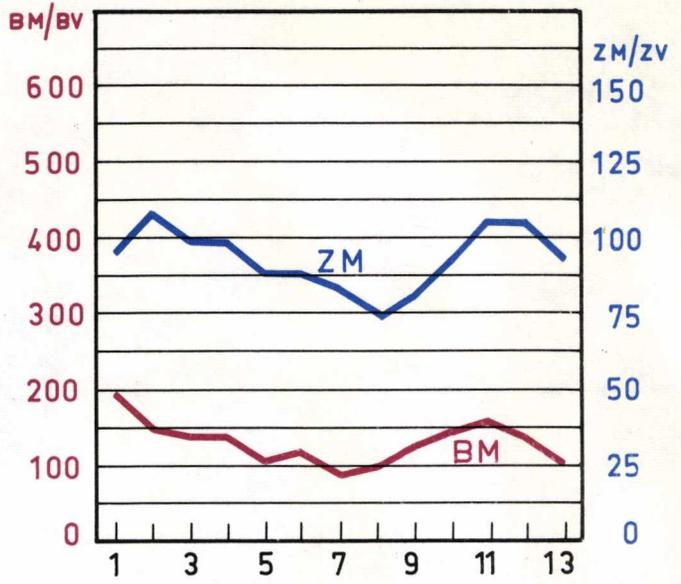


GRAFIEKEN PER BEDRIJFSGROEP OVER 13 PERIODEN VAN VIER WEKEN IN 1973

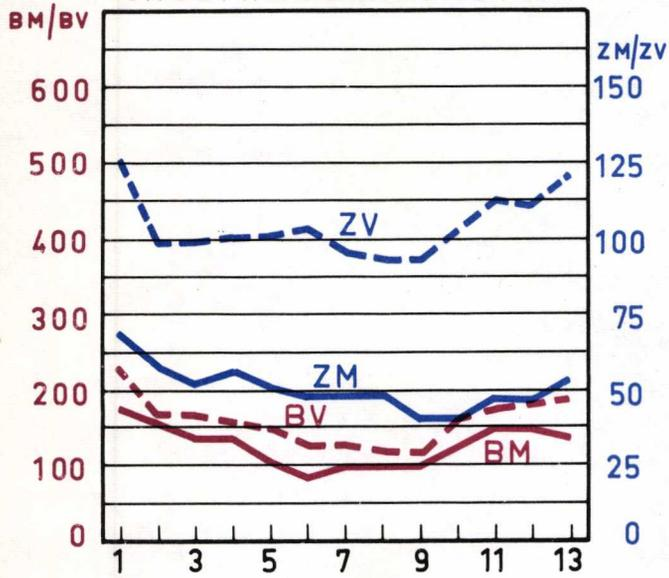
ZIEKENHUIZEN



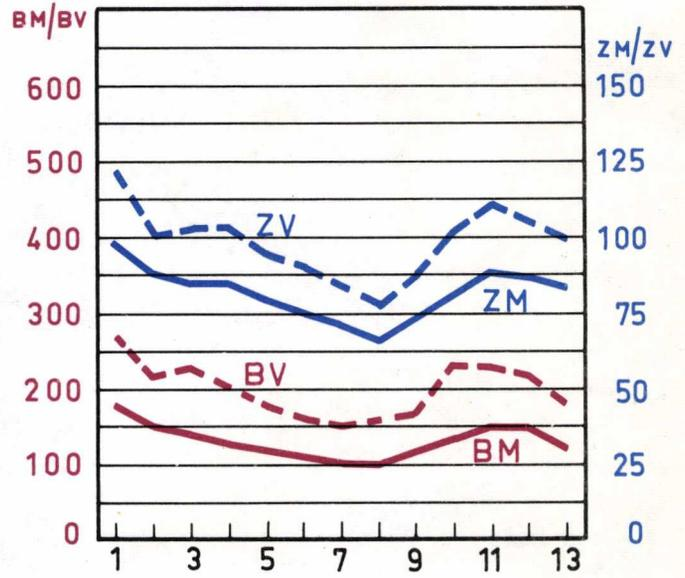
OVERIGE BEDRIJVEN



GROOTWINKELBEDRIJVEN



ALGEMEEN TOTAAL



VERZUIMCIJFERS OVER 1973 PER BEDRIJFSGROEP EN ALS NIET-ADMINISTRATIEF, GEMENGD,
ADMINISTRATIEF EN ALGEMEEN TOTAAL

	BM	AM	ZM	GZM	SM	BV	AV	ZV	GZV	SV
10 SCHPSB	2097	2109	109	19	20711					
11 TN.APP	1647	1655	74	16	57836	2683	2692	111	15	12002
12 METTOT	1819	1829	92	18	67889	2656	2682	105	14	3820
13 METFPE	2077	2093	106	19	9492	2619	2627	127	18	603
14 METFPI	2224	2244	121	20	4768	3234	3193	204	23	495
15 METADM	1492	1511	60	15	3308	2440	2459	66	10	424
19 G.BEDR	1627	1645	81	18	5312	2531	2522	95	14	218
21 RAYON	1713	1739	76	16	10118	2473	2542	90	13	937
22 TEXTL.	1570	1596	116	27	7130	2191	2216	131	22	1198
29 PAPIER	1692	1686	99	21	5768	2434	2445	84	12	93
30 LEVMID	1856	1863	95	19	22242	3004	3005	142	17	4277
40 CHEMIE	1500	1511	74	18	28609	2682	2695	100	14	2148
41 RUBBER	1841	1862	103	20	5679	2678	2667	136	18	283
55 BOUWMA	1795	1784	103	21	3759	2626	2626	135	19	87
60 VRVOER	1544	1541	69	16	14782	2428	2435	58	9	2185
80 ZVRADM	1870	1894	58	11	8813	3038	3058	87	10	5210
81 GEMADM	1321	1330	61	17	2968	2693	2669	73	10	428
82 BEDADM	1170	1181	46	14	22749	2308	2322	62	10	4684
90 ZIEKHS	1371	1376	53	14	1683	2024	2050	64	11	2266
91 GWINKB	1690	1717	52	11	3644	2119	2119	106	18	5618
99 OV.BED	1600	1624	96	22	1168	2915	2946	112	14	98
TOTALEN:										
NIET-ADM.	1758	1769	90	19	147186	2469	2479	107	16	20722
GEMENGD	1752	1761	85	18	121871	2686	2698	110	15	15360
ADMINISTR	1362	1378	51	14	39372	2668	2685	75	10	10991
ALGEMEEN	1705	1716	83	18	308429	2586	2598	101	14	47072

N.B. De bovenvermelde onderverdeling in niet-administratief, gemengd en administratief is te vergelijken met de "totalen met volledige opsplitsing van de bedrijfsgroepen Technische Apparaten en Metaal" uit 1972, waarbij wel dient te worden aangetekend dat het aantal gemengde inzendingen in de Metaalgroep een aanzienlijke uitbreiding heeft ondergaan.

Het administratieve totaal is samengesteld uit enkele inzendingen uit de bedrijfsgroep Technische Apparaten, de groep Metaal Overig Personeel en de groepen Zuivere Administratie, Gemeente Administratie en Bedrijfsadministratie. Het gemengde totaal bestaat uit alle inzendingen uit de bedrijfsgroep Metaal Totaalpersoneel, aangevuld met de inzendingen uit de groep Technische Apparaten, die op totaalpersoneel betrekking hebben. Het niet-administratieve totaal omvat alle overige gegevens.

